
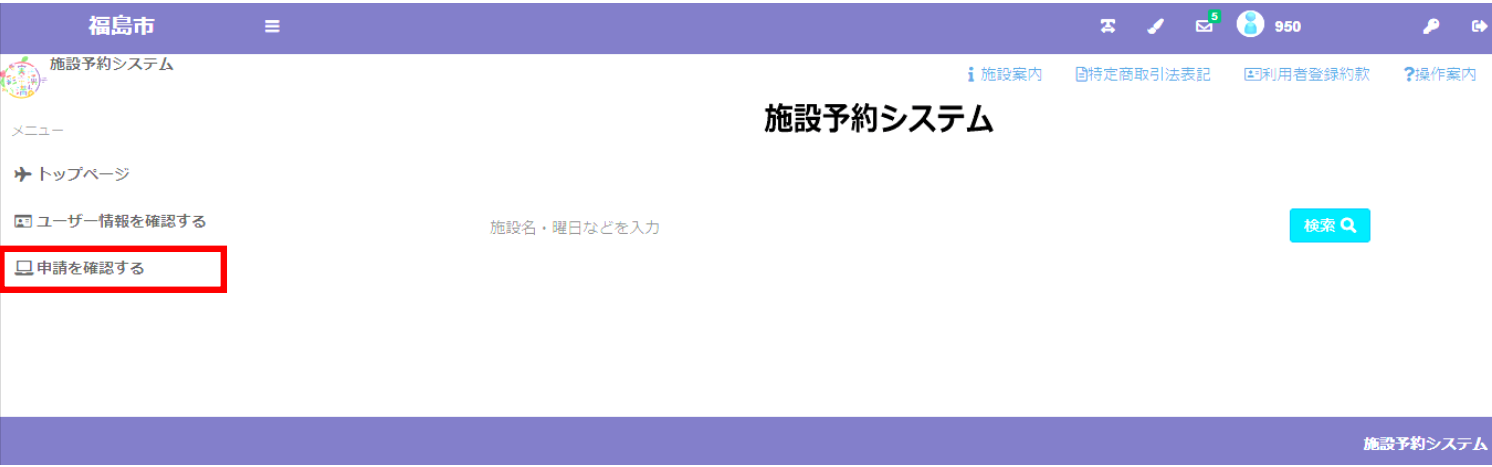


☆抽選結果の確認


自分が申し込んだ抽選の結果を確認したい場合は、下記の操作をしてください。

①「 申請を確認する」をクリックします。



② 画面が切り替わりましたら、申請区分をクリックし「抽選」を選んでください。
エントリーしていた申請情報が表示されます。



 の部分に表示されているものが、抽選結果となります。

- 当選未申請：抽選の結果、お部屋をご準備することができました。
下記の各操作を、お客様自身でお願いします。
・ 当選確定操作 ・ 当選辞退操作（当選受入/辞退 参照）
- 落選：抽選の結果、お部屋をご準備することができませんでした。
- 申込取消：エントリーの段階で取消操作を行っています。

※ 落選、申込取消はその後の操作はありません。確認のみとなります。