

④ 施設空き状況の確認

福島市

施設予約システム

施設案内 特定商取引法表記 利用登録約款 操作案内

メニュー

トップページ

ユーザー情報を確認する

申請を確認する

施設予約システム

施設名・曜日などを入力

検索

内をクリックすると、下記の情報が出てきます。
表示された内容を選んでいき、空き状況を確認します。

表示期間を選択する

1週間

リセット

目的／場所を選択する

目的を選択

場所を選択

日付／時間／曜日を選択する

表示日

開始時間

終了時間

月

火

水

木

金

土

日

祝

表示された項目に沿って、調べたい条件を選んでいきます。
選び終わったら、検索ボタンをクリックします。

施設名・曜日などを入力

検索

表示期間を選択する

1か月

リセット

目的／場所を選択する

健康体操

アオウゼ

日付／時間／曜日を選択する

表示日

16:00

17:00

月

火

水

木

金

土

日

祝

⑤ アオウゼの場合、次の画面で条件に当てはまる部屋が表示されます。

空き状況を確認する施設を選択してください

多目的ホール

和室全面

和室 1

和室 2

ご希望の部屋1つをクリックすると、そのまま空き状況画面へと移動します。

選択中の場所：アオウゼ

場所を再選択

選択中の施設：和室 2

施設を再選択

2023/01

2023/01

2023/01

01/18 水	01/19 木	01/25 水	01/26 木	02/01 水	02/02 木	02/08 水	02/09 木	02/15 水	02/16 木	02/22 水	02/23 木	03/01 水	03/02 木
16:00-17:00 ○	16:00-17:00 ×	16:00-17:00 ×	16:00-17:00 ○	16:00-17:00 ×	16:00-17:00 ×	16:00-17:00 ×	16:00-17:00 ×	16:00-17:00 ×	16:00-17:00 ×	16:00-17:00 ×	16:00-17:00 ×	16:00-17:00 ×	16:00-17:00 ×

部分に、選択している場所名が表示されます。

部分に、選択している施設（部屋）名が表示されます。

をクリックすると、選択している場所や施設（部屋）を変えて検索ができます。

部分が、表示されている月、及び空き状況となります。
○がついている時間帯は空いていますが、×の時間帯は既に予約が入っているところです。

⑥ 利用したい時間帯を予約する

選択中の場所：アオウゼ

場所を再選択

選択中の施設：和室 2

施設を再選択

2023/01

01/18 水

01/19 木

01/25 水

01/26 木

02/01 金

02/02 土

02/08 金

02/09 土

02/15 金

02/16 土

02/22 水

02/23 木

03/01 水

03/02 木

16:00-17:00

16:00-17:00

16:00-17:00

16:00-17:00

16:00-17:00

16:00-17:00

16:00-17:00

16:00-17:00

16:00-17:00

16:00-17:00

16:00-17:00

16:00-17:00

16:00-17:00

16:00-17:00

16:00-17:00

予約したい場所をクリックすると、
コマが緑色に変わります。
これは、選択されていることを意味します。
緑色に変わったら、下の
「申請情報入力へ進む」を押します。

予約開始日へ移動

選択中のコマを確認する

申請情報入力へ進む

⑦ 申請情報入力の画面へと進んだら、内容の確認を行う。

申請情報

検索

▼

申請種類	使用日	使用時間	使用施設	使用目的	使用人数	設備	詳細
仮予約	2023/01/26(木)	16:00～17:00	アオウゼ 和室 2	健康体操	1	⚙️	📄 🗑️

戻る

この画面で、予約したい日程を確認します。
●使用日 ●時間帯 ●使用施設 ●使用目的 ●使用人数 ●設備 ●詳細
この段階で、時間帯の修正があるときは、

戻る

をクリックしてください。
⑥の画面に戻ります。
特に何もなければ、

次へ

をクリックしてください。

次へ

施設予約システム

⑧ 備品を借りたい場合

申請情報

検索

▼

申請種類	使用日	使用時間	使用施設	使用目的	使用人数	設備	詳細
仮予約	2023/01/26(木)	16:00～17:00	アオウゼ 和室 2	健康体操	1	⚙️	📄 🗑️

この画面がでてきます。

使いたい備品が前もって分かっている場合、
こちらから備品の予約もできます。
設備の下にある、歯車マーク ⚙️をクリック
してください。

施設予約システム > 空き状況検索 > 明細一覧 > 設備情報

明細情報

使用日

2023/01/26(木)

使用時間

16:00～17:00

使用施設

アオウゼ 和室 2

設備設定

設備使用時間を選択

16:00

16:00～17:00

設備追加

- 申請設備情報

検索

▼

設備名	使用時間	数量
-----	------	----

- ⑨ まず、使用時間帯を決めます。
- 備品の使用時間は原則、部屋を借りられている時間全てとなります。
- ※例外の備品：多目的ホールのグランドピアノ

使用日2023/01/26(木)

使用時間16:00～17:00

使用施設アオウゼ 和室 2

設備設定

設備使用時間を選択

16.0016:00～17:00

設備追加

申請設備情報

時間帯を選択すると、色が付きます。
全ての時間帯に色がついたら、
「設備追加」をクリックしてください。
※グランドピアノは、使用したい時間帯のみを選択してください。

下記の画面が表示されますので、使用備品の所に、個数を入力します。

設備追加

設備情報 設備使用時間 16:00～17:00

設備分類名	設備名	数量	在庫
音響設備	ワイヤレスマイク		0
音響設備	有線マイクスピーチ用		2
視聴覚機器	移動式プロジェクター		0
視聴覚機器	移動式スクリーン		0
視聴覚機器	テレビ		1
視聴覚機器	DVD／BDプレーヤ		1
視聴覚機器	DVDプレーヤー		0

戻る設備追加

個数入力後

設備追加

設備情報 設備使用時間 16:00～17:00

音響設備	ワイヤレスマイク		0
音響設備	有線マイクスピーチ用		2
視聴覚機器	移動式プロジェクター		0
視聴覚機器	移動式スクリーン		0
視聴覚機器	テレビ	1	1
視聴覚機器	DVD／BDプレーヤ	1	1
視聴覚機器	DVDプレーヤー		0
茶道電熱器	茶道用電熱器		1
WB	ホワイトボード		2

戻る設備追加

在庫数がない場合は、借りることができませんので、入力もできません。

- ⑩ 備品の使用数を入力したら、**設備追加** をクリックしてください。

設備追加をしますと、⑧の画面に備品情報が反映されます。（この段階では**料金反映はされません**）
この内容を確認し、アオウゼ側で設備の種類を選択します。そこで初めて、備品の料金は反映されます。

設備設定

設備使用時間を選択

16.0016:00～17:00

設備追加

申請設備情報

検索

設備名	使用時間	数量	
テレビ	16:00～17:00	1	🗑
DVD／BDプレーヤ	16:00～17:00	1	🗑

戻る

➡ 設備登録

もし備品を間違えて設定してしまった時は、数量の横にあるゴミ箱マーク 🗑 をクリックしてください。


➡ 設備登録 を行くと、下記の画面に戻ります。

歯車マークのとこに、緑色の ✓ マーク 🛠️ が入りますと、備品が設定されたことになります。

申請情報

検索

申請種類	使用日	使用時間	使用施設	使用目的	使用人数	設備	詳細	
仮予約	2023/01/26(木)	16:00～17:00	アオウゼ 和室 2	健康体操	1	🛠️ ✓	📄	🗑

⑪ 部屋を借りるにあたってなにか要望がある場合は、詳細  をクリックしてください。

申請情報

検索

▼

申請種類	使用日	使用時間	使用施設	使用目的	使用人数	設備	詳細
仮予約	2023/01/26(木)	16:00~17:00	アオウゼ 和室 2	健康体操	1		



この画面が出てきます。

2023/01/26 16:00~17:00 : アオウゼ 和室 2 ×

詳細設定

メモ

閉じる

設定

メモのところに、要望があれば入力をお願いします。
特にない場合は、工程⑫に進んでください。

2023/01/26 16:00~17:00 : アオウゼ 和室 2

詳細設定

メモ

ホワイトボードx1

閉じる

設定



要望の例として

●設備に含まれていないものを借りたい

●当日到着時間が少し遅れるかもしれない

●間仕切りを開けておいてほしい etc...

※大活動室2部屋~全面、小活動室2部屋の場合、間仕切り対応可能です。

要望を入力終わったら、設定をクリックしてください。
下記の画面に戻り、詳細のところに緑の  マーク  が入ります。

施設予約システム > 空き状況検索 > 明細一覧

申請情報

検索

▼

申請種類	使用日	使用時間	使用施設	使用目的	使用人数	設備	詳細
仮予約	2023/01/26(木)	16:00~17:00	アオウゼ 和室 2	健康体操	1		

戻る



⑫ 項目を設定終わりましたら、右下の次へをクリックしてください。

- ⑬ 最終確認画面が出てきますので、予約内容、施設からのお知らせを確認して下さい。
特に問題がなければ、左下の確定をクリックしてください。

施設予約システム > 空き状況検索 > 明細一覧 > 申請確認

申請確認

仮予約

使用日	使用時間	使用施設	施設料金	設備料金	合計金額
2023/01/26(木)	16:00～17:00	アオウゼ 和室 2	¥ 360	¥ 0	¥ 360

施設からのお知らせ

戻る

>> 確定

施設予約システム

- ⑭ 下記の画面が出ましたら、「はい」をクリックしてください。

施設予約システム > 空き状況検索 > 明細一覧 > 申請確認

登録確認

申請情報を登録します。よろしいですか？

いいえはい

施設予約システム > 申請完了

申請が完了しました。以下の内容をご確認ください。

申請完了

仮予約

申請番号	使用日	使用時間	使用施設	設備有無
95-7690-01	2023/01/26(木)	16:00～17:00	アオウゼ 和室 2	無

施設からのお知らせ

TOPへ

施設予約システム

最後に、申請完了の画面が出れば、仮予約完了です。

TOPへ

をクリックすると、一番最初の画面に戻ります。